

长信纯债壹号债券型证券投资基金 2025 年第 2 季度报告

2025 年 6 月 30 日

基金管理人：长信基金管理有限责任公司

基金托管人：中国邮政储蓄银行股份有限公司

报告送出日期：2025 年 7 月 21 日

§1 重要提示

基金管理人的董事会及董事保证本报告所载资料不存在虚假记载、误导性陈述或重大遗漏，并对其内容的真实性、准确性和完整性承担个别及连带责任。

基金托管人中国邮政储蓄银行股份有限公司根据本基金基金合同规定，于 2025 年 7 月 17 日复核了本报告中的财务指标、净值表现和投资组合报告等内容，保证复核内容不存在虚假记载、误导性陈述或者重大遗漏。

基金管理人承诺以诚实信用、勤勉尽责的原则管理和运用基金资产，但不保证基金一定盈利。

基金的过往业绩并不代表其未来表现。投资有风险，投资者在作出投资决策前应仔细阅读本基金的招募说明书。

本报告中财务资料未经审计。

本报告期自 2025 年 4 月 1 日起至 2025 年 6 月 30 日止。

§2 基金产品概况

基金简称	长信纯债壹号债券		
基金主代码	519985		
基金运作方式	契约型开放式		
基金合同生效日	2014 年 7 月 1 日		
报告期末基金份额总额	125,647,761.83 份		
投资目标	本基金通过投资于债券品种，追求基金资产的长期稳健增值。		
投资策略	1、资产配置策略； 2、类属配置策略； 3、个券选择策略； 4、骑乘策略； 5、息差策略； 6、利差策略； 7、资产支持证券的投资策略； 8、国债期货的投资策略。		
业绩比较基准	中债综合指数		
风险收益特征	本基金为债券型基金，其预期收益和预期风险高于货币市场基金，低于混合型基金和股票型基金，属于低风险的基金品种。		
基金管理人	长信基金管理有限责任公司		
基金托管人	中国邮政储蓄银行股份有限公司		
下属分级基金的基金简称	长信纯债壹号债券 A	长信纯债壹号债券 C	长信纯债壹号债券 E
下属分级基金的场内简称	CXCZYHA	-	-

下属分级基金的交易代码	519985	004220	021311
报告期末下属分级基金的份额总额	92,082,681.03 份	33,310,265.04 份	254,815.76 份

§3 主要财务指标和基金净值表现

3.1 主要财务指标

单位：人民币元

主要财务指标	报告期（2025 年 4 月 1 日-2025 年 6 月 30 日）		
	长信纯债壹号债券 A	长信纯债壹号债券 C	长信纯债壹号债券 E
1. 本期已实现收益	623,411.23	245,531.74	1,723.63
2. 本期利润	520,379.27	191,424.26	1,342.54
3. 加权平均基金份额本期利润	0.0045	0.0032	0.0042
4. 期末基金资产净值	101,582,043.98	34,438,819.74	281,105.91
5. 期末基金份额净值	1.1032	1.0339	1.1032

注：1、本期已实现收益指基金本期利息收入、投资收益、其他收入（不含公允价值变动收益）扣除相关费用后的余额，本期利润为本期已实现收益加上本期公允价值变动收益；

2、所述基金业绩指标不包括持有人认购或交易基金的各项费用（例如，封闭式基金交易佣金、开放式基金的申购赎回费、红利再投资费、基金转换费等），计入费用后实际收益水平要低于所列数字。

3.2 基金净值表现

3.2.1 基金份额净值增长率及其与同期业绩比较基准收益率的比较

长信纯债壹号债券 A

阶段	净值增长率①	净值增长率标准差②	业绩比较基准收益率③	业绩比较基准收益率标准差④	①-③	②-④
过去三个月	0.41%	0.01%	1.06%	0.10%	-0.65%	-0.09%
过去六个月	0.40%	0.02%	-0.14%	0.11%	0.54%	-0.09%
过去一年	1.64%	0.02%	2.36%	0.10%	-0.72%	-0.08%
过去三年	7.80%	0.03%	7.13%	0.07%	0.67%	-0.04%
过去五年	14.22%	0.03%	8.86%	0.07%	5.36%	-0.04%
自基金合同生效起至今	58.23%	0.07%	18.08%	0.08%	40.15%	-0.01%

长信纯债壹号债券 C

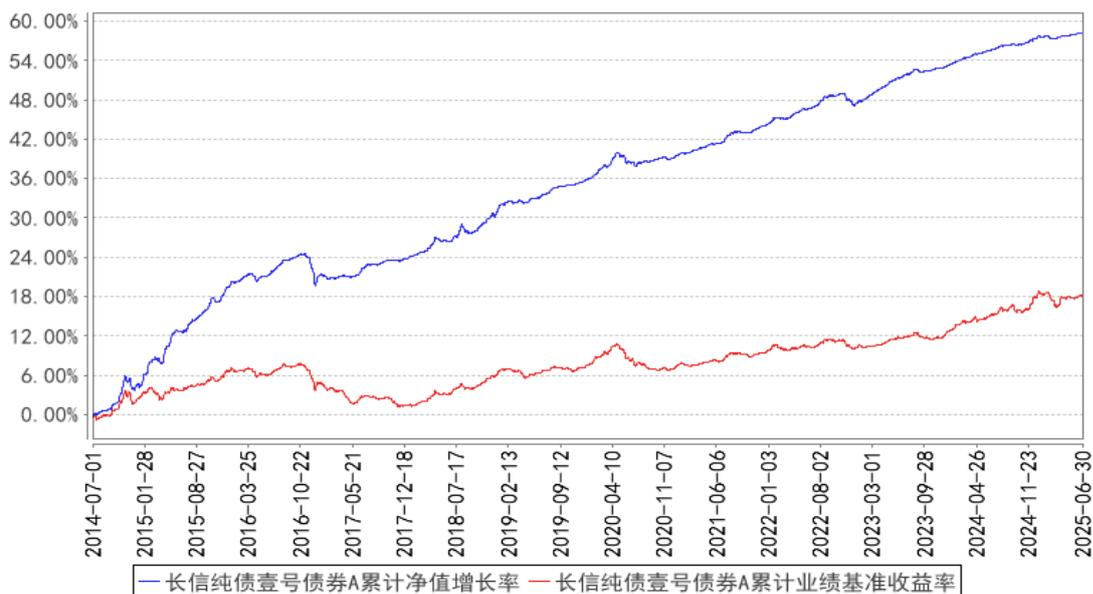
阶段	净值增长率①	净值增长率标准差②	业绩比较基准收益率③	业绩比较基准收益率标准差④	①-③	②-④
过去三个月	0.31%	0.01%	1.06%	0.10%	-0.75%	-0.09%
过去六个月	0.19%	0.02%	-0.14%	0.11%	0.33%	-0.09%
过去一年	1.22%	0.02%	2.36%	0.10%	-1.14%	-0.08%
过去三年	6.50%	0.03%	7.13%	0.07%	-0.63%	-0.04%
过去五年	11.95%	0.03%	8.86%	0.07%	3.09%	-0.04%
自份额增加日起至今	25.72%	0.04%	12.76%	0.07%	12.96%	-0.03%

长信纯债壹号债券 E

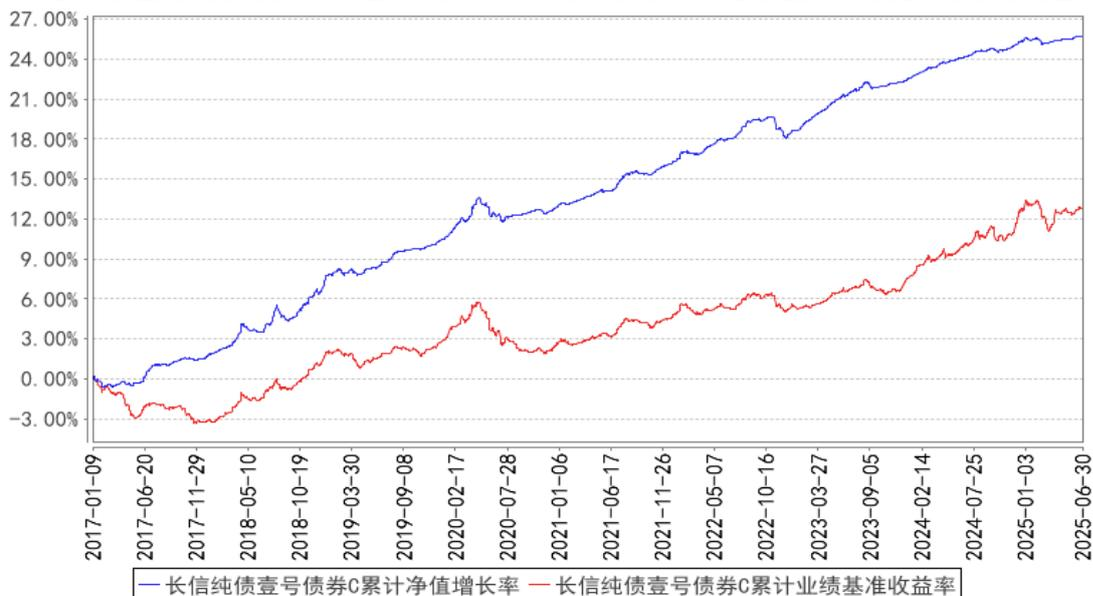
阶段	净值增长率①	净值增长率标准差②	业绩比较基准收益率③	业绩比较基准收益率标准差④	①-③	②-④
过去三个月	0.39%	0.01%	1.06%	0.10%	-0.67%	-0.09%
过去六个月	0.41%	0.02%	-0.14%	0.11%	0.55%	-0.09%
过去一年	1.69%	0.02%	2.36%	0.10%	-0.67%	-0.08%
自份额增加日起至今	2.15%	0.02%	3.39%	0.10%	-1.24%	-0.08%

3.2.2 自基金合同生效以来基金累计净值增长率变动及其与同期业绩比较基准收益率变动的比较

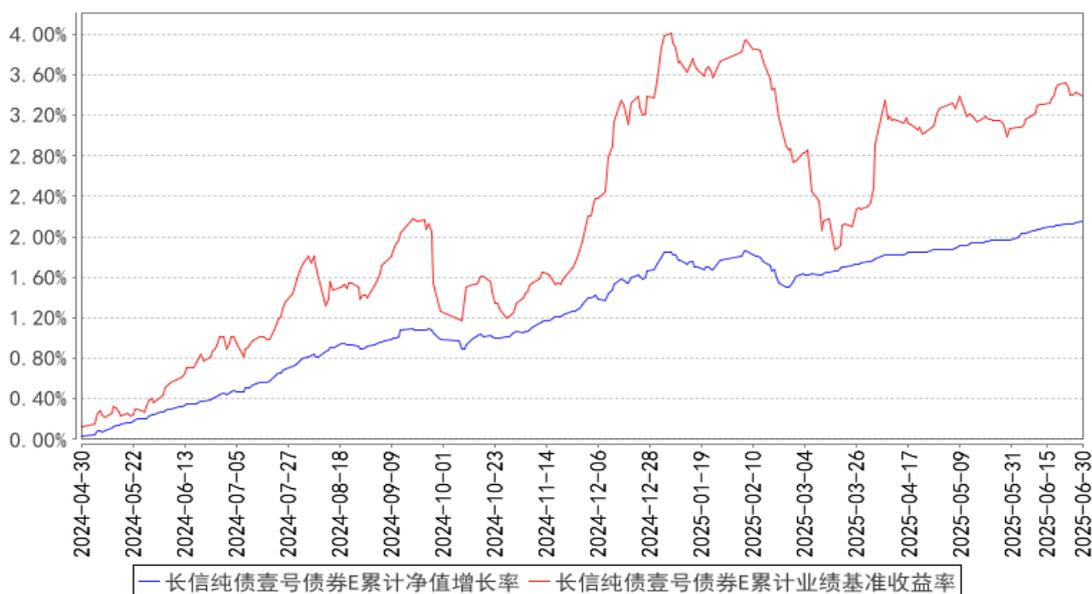
长信纯债壹号债券A累计净值增长率与同期业绩比较基准收益率的历史走势对比图



长信纯债壹号债券C累计净值增长率与同期业绩比较基准收益率的历史走势对比图



长信纯债壹号债券E累计净值增长率与同期业绩比较基准收益率的历史走势对比图



注：1、基金管理人自 2017 年 1 月 9 日起对长信纯债壹号债券基金进行份额分类，原有基金份额为 A 类份额，增设 C 类份额。基金管理人自 2024 年 4 月 30 日起增设长信纯债壹号债券型证券投资基金 E 类份额。

2、长信纯债壹号债券 A 图示日期为 2014 年 7 月 1 日至 2025 年 6 月 30 日，长信纯债壹号债券 C 图示日期为 2017 年 1 月 9 日（份额增加日）至 2025 年 6 月 30 日，长信纯债壹号债券 E 图示日期为 2024 年 4 月 30 日（份额增加日）至 2025 年 6 月 30 日。

3、按基金合同规定，本基金自合同生效日起 6 个月内为建仓期；建仓期结束时，本基金各项投资比例已符合基金合同的约定。

§4 管理人报告

4.1 基金经理（或基金经理小组）简介

姓名	职务	任本基金的基金经理期限		证券从业年限	说明
		任职日期	离任日期		
蔡军华	长信稳通三个月定期开放债券型发起式证券投资基金、长信纯债壹号债券型证券投资基金、长信稳益纯债债券型证券投资基	2024 年 11 月 19 日	-	20 年	江西财经大学企业管理专业硕士毕业，具有基金从业资格，中国国籍。曾任职于上海远东资信评估有限公司、上海浦东生产力促进中心信贷部、中证鹏元资信评估股份有限公司上海分公司。2019 年 3 月加入长信基金管理有限责任公司，历任固收研究部副总监、固收专户投资部总监，现任固收研究部总监兼长信稳通三个月定期开放债券型发起式证券投资基金、长信

	金和长信富全纯债一年定期开放债券型证券投资基金的基金经理、固收研究部总监				纯债壹号债券型证券投资基金、长信稳益纯债债券型证券投资基金和长信富全纯债一年定期开放债券型证券投资基金的基金经理。
杜国昊	长信富瑞两年定期开放债券型证券投资基金、长信 30 天滚动持有短债债券型证券投资基金、长信稳航 30 天持有期中短债债券型证券投资基金、长信 90 天滚动持有债券型证券投资基金、长信稳固 60 天滚动持有债券型证券投资基金、长信 120 天滚动持有债券型证券投资基金的基金经理和长信纯债壹号债券型证券投资基金的基金经理、现金理财部副总监。	2025 年 2 月 27 日	-	11 年	上海财经大学经济学硕士，具有基金从业资格，中国国籍。曾任职于德勤华永会计师事务所（特殊普通合伙），2014 年 6 月加入长信基金管理有限责任公司，历任基金会计、债券交易员、基金经理助理、长信易进混合型证券投资基金、长信稳丰债券型证券投资基金、长信长金通货币市场基金、长信稳通三个月定期开放债券型发起式证券投资基金、长信稳势纯债债券型证券投资基金和长信中证同业存单 AAA 指数 7 天持有期证券投资基金的基金经理，现任现金理财部副总监、长信富瑞两年定期开放债券型证券投资基金、长信 30 天滚动持有短债债券型证券投资基金、长信稳航 30 天持有期中短债债券型证券投资基金、长信 90 天滚动持有债券型证券投资基金、长信稳固 60 天滚动持有债券型证券投资基金、长信 120 天滚动持有债券型证券投资基金的基金经理和长信纯债壹号债券型证券投资基金的基金经理。
王蔚杰	长信 30 天滚动持有短债债券型证券投资基金、长信稳航 30 天持有期中短债债券型证券投资基金、长信 120 天滚动持有债券型证券投资基金、长信纯债壹号债券型证券投资基金和	2025 年 5 月 16 日	-	9 年	美国乔治华盛顿大学应用数学硕士，具有基金从业资格，中国国籍。曾任职于上海银叶投资有限公司、平安养老保险股份有限公司、华安基金管理有限公司。2024 年 7 月加入长信基金管理有限责任公司，现任长信 30 天滚动持有短债债券型证券投资基金、长信稳航 30 天持有期中短债债券型证券投资基金、长信 120 天滚动持有债券型证券投资基金、长信纯债壹号债券型证券投资基金和长信稳瑞纯债债券型证券投资基金的基金经理。

	长信稳瑞纯债债券型证券投资基金的基金经理				
--	----------------------	--	--	--	--

注：1、首任基金经理任职日期以本基金成立之日为准；新增或变更基金经理的日期根据对外披露的公告日期填写；

2、证券从业的含义遵从《证券业从业人员资格管理办法》的相关规定。

4.2 管理人对报告期内本基金运作遵规守信情况的说明

本基金管理人在报告期内，严格遵守了《中华人民共和国证券投资基金法》及其他有关法律、法规、基金合同的规定，勤勉尽责地为基金份额持有人谋求利益，不存在损害基金份额持有人利益的行为。

本基金将继续以取信于市场、取信于社会投资公众为宗旨，承诺将一如既往地本着诚实信用、勤勉尽责的原则管理和运用基金财产，在规范基金运作和严格控制投资风险的前提下，努力为基金份额持有人谋求最大利益。

4.3 公平交易专项说明

4.3.1 公平交易制度的执行情况

本报告期内，公司已实行公平交易制度，并建立公平交易制度体系，已建立投资决策体系，加强交易执行环节的内部控制，并通过工作制度、流程和技术手段保证公平交易原则的实现。同时，公司已通过对投资交易行为的监控、分析评估和信息披露来加强对公平交易过程和结果的监督。

4.3.2 异常交易行为的专项说明

本报告期内，除完全按照有关指数的构成比例进行投资的组合外，其余各投资组合未发生参与交易所公开竞价同日反向交易且成交较少的单边交易量超过该证券当日成交量的 5% 的情形，未发现异常交易行为。

4.4 报告期内基金的投资策略和运作分析

回顾 2025 年二季度，外部环境更趋复杂严峻，世界经济增长动能有所减弱。在此期间，我国经济展现出较强韧性，汇率表现强势。货币政策方面，央行在 5 月宣布降息 10bp，降准 0.5 个百分点，保持流动性充裕。整体来看，二季度 10 年期国债收益率累计下行约 16bp，1 年期 3A 中票累计下行约 24bp。

报告期内，本基金秉承稳健投资原则谨慎操作，采取短久期票息策略，在维持低风险、低波

动的前提下，力争保证稳健且持续的回报。

展望后市，我国面临物价持续低位运行等挑战。未来保持适度宽松的货币政策是大概率事件，届时将继续对短端资产形成有力支撑。全年维度来看，降准降息的可能性仍然存在，债券市场的环境暂未改变。

未来我们将严格控制信用风险，时时关注政策发力效果和市场变化，合理配置各类资产，把握债券市场调整带来的投资机会，力争为投资者争取更好的组合收益。

4.5 报告期内基金的业绩表现

截至 2025 年 6 月 30 日，长信纯债壹号债券 A 基金份额净值为 1.1032 元，份额累计净值为 1.6552 元，本报告期内长信纯债壹号债券 A 净值增长率为 0.41%；长信纯债壹号债券 C 基金份额净值为 1.0339 元，份额累计净值为 1.5939 元，本报告期内长信纯债壹号债券 C 净值增长率为 0.31%；长信纯债壹号债券 E 基金份额净值为 1.1032 元，份额累计净值为 1.1252 元，本报告期内长信纯债壹号债券 E 净值增长率为 0.39%，同期业绩比较基准收益率为 1.06%。

4.6 报告期内基金持有人数或基金资产净值预警说明

无。

§5 投资组合报告

5.1 报告期末基金资产组合情况

序号	项目	金额（元）	占基金总资产的比例（%）
1	权益投资	-	-
	其中：股票	-	-
2	基金投资	-	-
3	固定收益投资	169,907,463.71	99.40
	其中：债券	169,907,463.71	99.40
	资产支持证券	-	-
4	贵金属投资	-	-
5	金融衍生品投资	-	-
6	买入返售金融资产	-	-
	其中：买断式回购的买入返售金融资产	-	-
7	银行存款和结算备付金合计	1,024,014.58	0.60
8	其他资产	8,720.72	0.01
9	合计	170,940,199.01	100.00

注：本基金本报告期末未通过港股通交易机制投资港股。本基金本报告期末未参与转融通证券出借业务。

5.2 报告期末按行业分类的股票投资组合

5.2.1 报告期末按行业分类的境内股票投资组合

本基金本报告期末未持有股票。

5.2.2 报告期末按行业分类的港股通投资股票投资组合

本基金本报告期末未持有股票。

5.3 期末按公允价值占基金资产净值比例大小排序的股票投资明细

5.3.1 报告期末按公允价值占基金资产净值比例大小排序的前十名股票投资明细

本基金本报告期末未持有股票。

5.4 报告期末按债券品种分类的债券投资组合

序号	债券品种	公允价值（元）	占基金资产净值比例（%）
1	国家债券	-	-
2	央行票据	-	-
3	金融债券	11,149,012.33	8.18
	其中：政策性金融债	11,149,012.33	8.18
4	企业债券	27,532,549.86	20.20
5	企业短期融资券	37,248,858.80	27.33
6	中期票据	93,977,042.72	68.95
7	可转债（可交换债）	-	-
8	同业存单	-	-
9	其他	-	-
10	合计	169,907,463.71	124.66

5.5 报告期末按公允价值占基金资产净值比例大小排序的前五名债券投资明细

序号	债券代码	债券名称	数量（张）	公允价值（元）	占基金资产净值比例（%）
1	137799	22 海通 05	120,000	12,215,500.27	8.96
2	012581218	25 国新保理 SCP003	120,000	12,021,448.11	8.82
3	240421	24 农发 21	110,000	11,149,012.33	8.18
4	102101281	21 贡区建设 MTN001	100,000	10,636,668.49	7.80
5	102382100	23 萍乡创新 MTN001	100,000	10,572,876.71	7.76

5.6 报告期末按公允价值占基金资产净值比例大小排序的前十名资产支持证券投资 明细

本基金本报告期末未持有资产支持证券。

5.7 报告期末按公允价值占基金资产净值比例大小排序的前五名贵金属投资明细

本基金本报告期末未持有贵金属。

5.8 报告期末按公允价值占基金资产净值比例大小排序的前五名权证投资明细

本基金本报告期末未持有权证。

5.9 报告期末本基金投资的国债期货交易情况说明

5.9.1 本期国债期货投资政策

本基金本报告期末未持有国债期货。

5.9.2 报告期末本基金投资的国债期货持仓和损益明细

本基金本报告期末未持有国债期货。

5.9.3 本期国债期货投资评价

本基金本报告期末未持有国债期货。

5.10 投资组合报告附注

5.10.1 本基金投资的前十名证券的发行主体本期是否出现被监管部门立案调查，或在报告编制日前一年内受到公开谴责、处罚的情形

报告期内本基金投资的前十名证券中，发行主体国泰海通证券股份有限公司于 2025 年 5 月 23 日收到深圳证券交易所《关于对国泰海通证券股份有限公司及相关当事人给予纪律处分的规定》，经查，国泰海通证券股份有限公司在鼎恒盛气体设备（芜湖）股份有限公司首次公开发行股票并在创业板上市项目中存在以下违规行为：一、未充分关注发行人存在的重大内部控制缺陷，未对发行人财务信息的可靠性予以审慎核查，发表的核查意见不准确；二、未充分核查发行人研发费用内部控制的有效性，发表的核查意见不准确；三、未充分关注发行人收入确认存在的不规范情形，发表的核查意见不准确；四、对发行人实际控制人资金占用流向以及关键岗位人员的资金流水核查不到位；五、未督促发行人及时披露对赌协议的特殊权利条款。上述行为违反了深圳证券交易所《股票发行上市审核规则》（以下简称《审核规则》）第二十七条和第三十八条第二款的规定。鉴于上述违规事实及情节，依据《审核规则》第七十三条、第七十四条第三项的规定，深圳证券交易所决定对国泰海通证券股份有限公司给予通报批评的处分。

对如上证券投资决策程序的说明：公司研究部门按照内部研究工作规范对该证券进行分析后将其列入基金投资对象备选库。在此基础上本基金的基金经理根据具体市场情况独立作出投资决策。该事件发生后，本基金管理人对该证券的发行主体进行了进一步了解与分析，认为此事件未

对该证券投资价值判断产生重大的实质性影响。本基金投资于该证券的投资决策过程符合制度规定的投资权限范围与投资决策程序。

报告期内本基金投资的前十名证券中其余的发行主体未出现被监管部门立案调查或在报告编制日前一年内受到公开谴责、处罚的情形。

5.10.2 基金投资的前十名股票是否超出基金合同规定的备选股票库

本基金本报告期末未投资股票，不存在投资的前十名股票超出基金合同规定的备选股票库的情形。

5.10.3 其他资产构成

序号	名称	金额（元）
1	存出保证金	6,901.76
2	应收证券清算款	-
3	应收股利	-
4	应收利息	-
5	应收申购款	1,818.96
6	其他应收款	-
7	其他	-
8	合计	8,720.72

5.10.4 报告期末持有的处于转股期的可转换债券明细

本基金本报告期末未持有处于转股期的可转换债券。

5.10.5 报告期末前十名股票中存在流通受限情况的说明

本基金本报告期末未持有股票。

5.10.6 投资组合报告附注的其他文字描述部分

由于四舍五入的原因，分项之和与合计项可能存在尾差。

§6 开放式基金份额变动

单位：份

项目	长信纯债壹号债券 A	长信纯债壹号债 券 C	长信纯债壹号 债券 E
报告期期初基金份额总额	120,554,728.98	63,427,121.08	397,189.55
报告期期间基金总申购份额	614,798.20	257,805.60	56,601.85
减：报告期期间基金总赎回份额	29,086,846.15	30,374,661.64	198,975.64
报告期期间基金拆分变动份额（份额减少以“-”填列）	-	-	-

报告期期末基金份额总额	92,082,681.03	33,310,265.04	254,815.76
-------------	---------------	---------------	------------

§7 基金管理人运用固有资金投资本基金情况

7.1 基金管理人持有本基金份额变动情况

本报告期内基金管理人未运用固有资金投资本基金。

7.2 基金管理人运用固有资金投资本基金交易明细

本报告期内基金管理人未运用固有资金投资本基金。

§8 影响投资者决策的其他重要信息

8.1 报告期内单一投资者持有基金份额比例达到或超过 20%的情况

投资者类别	报告期内持有基金份额变化情况				报告期末持有基金情况		
	序号	持有基金份额比例达到或者超过 20%的时间区间	期初份额	申购份额	赎回份额	持有份额	份额占比 (%)
机构	1	2025 年 4 月 1 日至 2025 年 6 月 26 日	38,753,077.32	0.00	18,000,000.00	20,753,077.32	16.52

产品特有风险

1、基金净值大幅波动的风险

单一持有基金比例过高的投资者连续大量赎回，可能会影响基金投资的持续性和稳定性，增加变现成本。同时，按照净值计算尾差处理规则可能引起基金份额净值异常上涨或下跌。

2、赎回申请延期办理的风险

单一持有基金比例过高的投资者大额赎回后可能触发本基金巨额赎回条件，导致同期中小投资者小额赎回面临部分延期办理的情况。

3、基金投资策略难以实现的风险

单一持有基金比例过高的投资者大额赎回后，可能引起基金资产总净值显著降低，从而使基金在投资时受到限制，导致基金投资策略难以实现。

8.2 影响投资者决策的其他重要信息

本基金本报告期未发生影响投资者决策的其他重要信息。

§9 备查文件目录

9.1 备查文件目录

1、中国证监会批准设立基金的文件；

- 2、《长信纯债壹号债券型证券投资基金基金合同》；
- 3、《长信纯债壹号债券型证券投资基金招募说明书》；
- 4、《长信纯债壹号债券型证券投资基金托管协议》；
- 5、报告期内在指定报刊上披露的各种公告的原稿；
- 6、长信基金管理有限责任公司营业执照、公司章程及相关资格批复文件。

9.2 存放地点

基金管理人的办公场所。

9.3 查阅方式

长信基金管理有限责任公司网站：<https://www.cxfund.com.cn>。

长信基金管理有限责任公司

2025 年 7 月 21 日